

Credit Guarantee Corporation Monthly Data of SHIGA-KEN

2019年
05



きっかけは、その保証でありたい

滋賀県信用保証協会



目次

保証概況	P 2
金融機関別保証状況	P 4
制度別保証状況	P 5
業種別保証状況	P 6
市町別保証状況	P 7
市町別小口簡易資金保証状況	P 8
プロパー協調融資保証制度（アシストライン）金融機関別保証状況	P 9
事業性評価保証制度（リレーション）金融機関別保証状況	P 9
短期継続融資保証制度（ケイゾク（通常枠））金融機関別保証状況	P 10
短期継続融資保証制度（ケイゾク（税理士連携枠））金融機関別保証状況	P 10

保証概況

平成31年4月

平成31年4月末の保証承諾累計額は46億88百万円(前年比103.5%)となった。

制度別では、一般保証21億76百万円(同82.0%)、セーフティネット保証32百万円(同29.0%)、
 プロパー協調融資保証(アシストライン)2億20百万円(同76.5%)、
 短期継続融資保証(ケイゾク)は通常枠・税理士連携枠の合算で6億85百万円(同176.4%)、
 借換保証15億90百万円(構成比33.9%)となった。

(単位：百万円・%)

区分	当月中				年度累計			
	件数	金額	前年比		件数	金額	前年比	
			件数	金額			件数	金額
保証申込	594	6,872	114.7	138.9	594	6,872	114.7	138.9
保証承諾	487	4,688	104.1	103.5	487	4,688	104.1	103.5
保証債務残高	—	—	—	—	27,239	229,494	96.3	95.9
代位弁済(元利)	29	195	120.8	104.9	29	195	120.8	104.9

■ 保証申込

当月中の保証申込は、594件(前年同月比114.7%)、68億72百万円(同138.9%)となった。
 1件あたりの保証申込額は11,570千円(同121.1%)となった。

■ 保証承諾

当月中の保証承諾は、487件(前年同月比104.1%)、46億88百万円(同103.5%)となった。
 1件あたりの保証承諾額は9,626千円(同99.5%)となった。

金融機関群別	前年同月比(金額)					
	「地方銀行」	99.9 %	「信用金庫」	115.8 %	「信用組合」	107.3 %
	「都市銀行」	— %	「政府系金融機関」	— %	「農協系金融機関」	— %
制度群別	前年同月比(金額)					
	「一般・協会制度」	108.9 %	「保険連動制度」	49.5 %		
	「滋賀県制度」	80.7 %	「市町制度」	133.3 %		
業種別	前年同月比(金額)					
		製造業	140.0 %	非製造業	96.5 %	
	建設業	製造業	小売業	サービス業	卸売業	
	94.8 %	140.0 %	105.8 %	78.9 %	146.5 %	

■ 保証債務残高

当月末の保証債務残高は、27,239件(前年同月比96.3%)、2,294億94百万円(同95.9%)となった。
 1件あたりの保証債務残高は8,425千円(同99.5%)となった。

■ 代位弁済

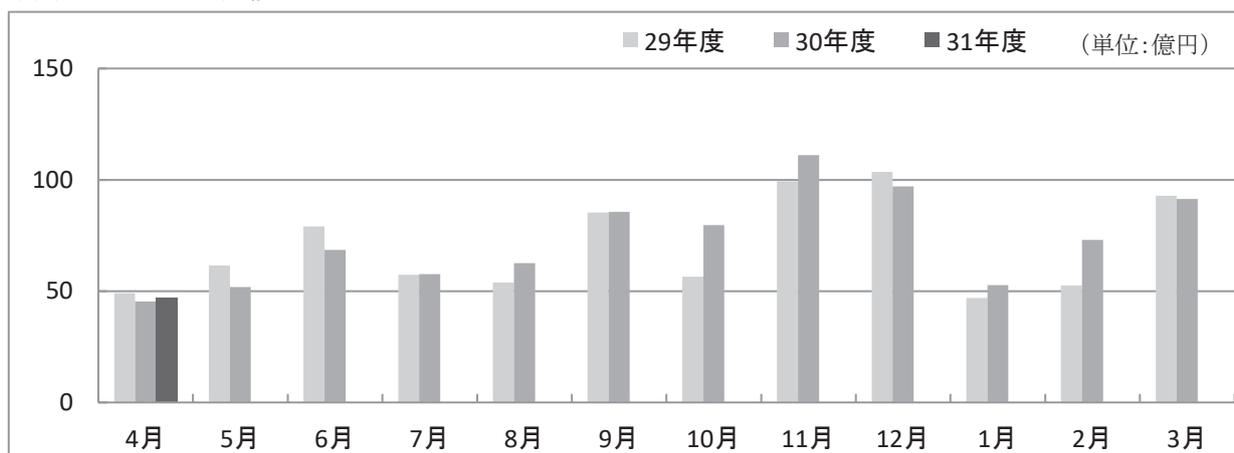
当月中の代位弁済は、29件(前年同月比120.8%)、1億95百万円(同104.9%)となった。
 1件あたりの代位弁済額は6,707千円(同86.8%)となった。

■ 保証利用企業者数

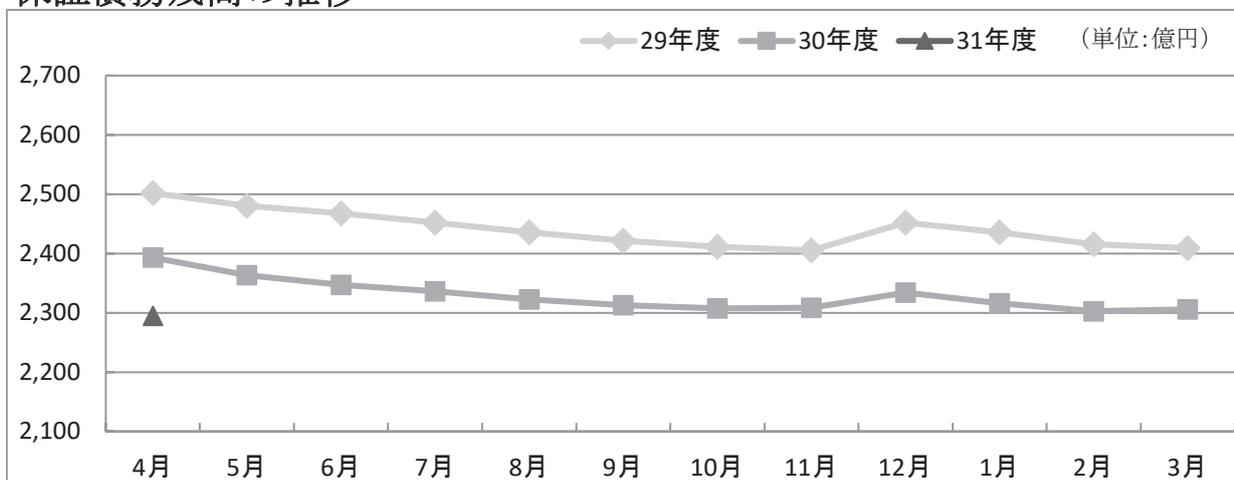
当月末の保証利用企業者数は、13,300先(前年同月比96.8%)となった。
 1先あたりの保証債務残高は17,255千円(同99.1%)となった。

各表の金額は欄外に記載した単位未満を四捨五入していますので、合計欄と一致しないことがあります。

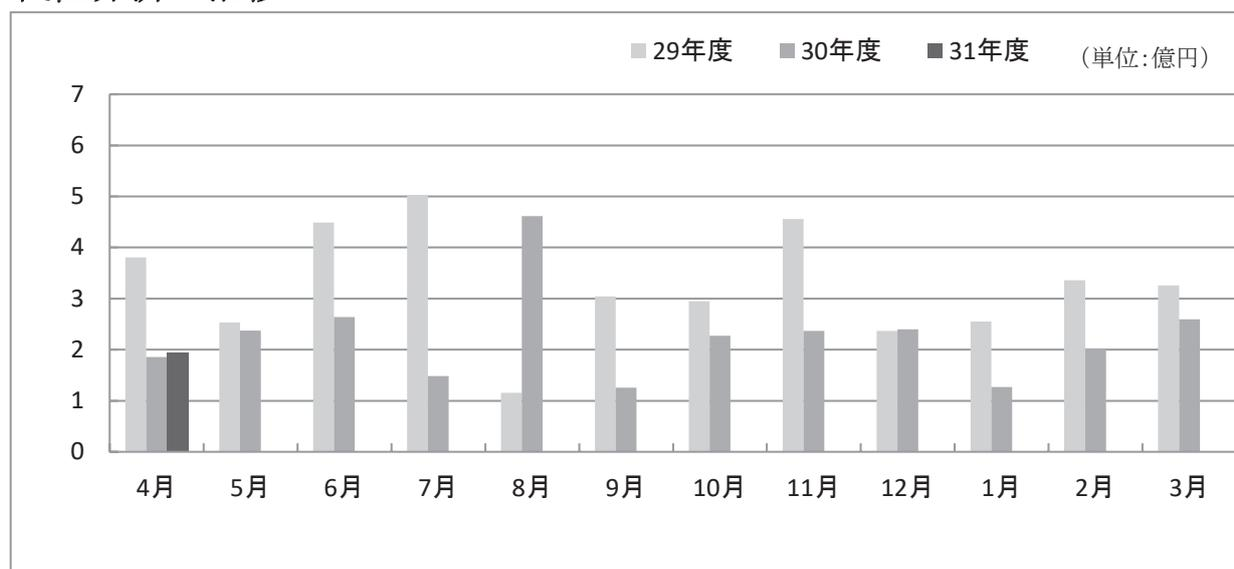
保証承諾の推移



保証債務残高の推移



代位弁済の推移



金融機関別保証状況 (平成31年4月)

(単位：百万円・%)

金融機関名	保証承諾					保証債務残高 (A)				代位弁済 (B)			代弁率 B/A
	当月中		年度累計			件数	金額	前年比	構成比	年度累計			
	件数	金額	件数	金額	前年比					件数	金額	前年比	
地方銀行	263	3,292	263	3,292	99.9	17,834	166,460	94.3	72.5	13	77	57.3	0.05
滋賀	195	2,064	195	2,064	88.7	12,625	109,024	94.3	47.5	1	8	9.1	0.01
関西みらい	60	1,160	60	1,160	141.2	4,261	49,300	95.2	21.5	12	70	191.5	0.14
京都	8	69	8	69	57.8	770	6,458	89.7	2.8	0	0	—	—
大垣共立	0	0	0	0	—	158	1,570	88.2	0.7	0	0	—	—
福井	0	0	0	0	—	18	69	73.0	0.0	0	0	—	—
百五	0	0	0	0	—	2	39	73.2	0.0	0	0	—	—
信用金庫	196	1,195	196	1,195	115.8	7,845	51,331	100.9	22.4	13	92	186.2	0.18
京都	22	196	22	196	114.7	1,247	11,658	99.0	5.1	1	1	2.2	0.01
湖東	43	201	43	201	124.0	1,523	7,988	99.9	3.5	3	47	494.0	0.59
滋賀中央	80	502	80	502	88.5	3,184	20,264	105.0	8.8	5	35	633.5	0.17
長浜	45	244	45	244	189.1	1,608	9,349	97.1	4.1	4	10	134.2	0.11
京都中央	6	53	6	53	1750.0	278	2,036	95.3	0.9	0	0	—	—
北伊勢上野	0	0	0	0	—	5	37	73.2	0.0	0	0	—	—
信用組合	28	201	28	201	107.3	1,365	8,559	103.6	3.7	3	25	2876.5	0.29
滋賀県	28	201	28	201	107.3	1,344	8,461	103.8	3.7	3	25	2876.5	0.29
滋賀県民	0	0	0	0	—	0	0	—	0.0	0	0	—	—
近畿産業	0	0	0	0	—	18	85	84.8	0.0	0	0	—	—
京滋	0	0	0	0	—	3	13	87.6	0.0	0	0	—	—
都市銀行	0	0	0	0	—	96	1,944	89.4	0.8	0	0	—	—
みずほ	0	0	0	0	—	16	268	63.1	0.1	0	0	—	—
りそな	0	0	0	0	—	22	999	118.4	0.4	0	0	—	—
三菱UFJ	0	0	0	0	—	33	417	74.4	0.2	0	0	—	—
三井住友	0	0	0	0	—	25	260	75.1	0.1	0	0	—	—
政府系金融機関	0	0	0	0	—	98	1,200	80.6	0.5	0	0	—	—
商工組合中央金庫	0	0	0	0	—	98	1,200	80.6	0.5	0	0	—	—
農協系金融機関	0	0	0	0	—	1	0	1.6	0.0	0	0	—	—
滋賀県信用農業 協同組合連合会	0	0	0	0	—	1	0	1.6	0.0	0	0	—	—
その他の金融機関	0	0	0	0	—	0	0	—	0.0	0	0	—	—
合計	487	4,688	487	4,688	103.5	27,239	229,494	95.9	100.0	29	195	104.9	0.08

制度別保証状況 (平成31年4月)

(単位：百万円・%)

制 度 名	保証承諾					保証債務残高 (A)				代位弁済 (B)			代弁率 B/A	
	当月中		年度累計			件数	金額	前年比	構成比	年度累計				
	件数	金額	件数	金額	前年比					件数	金額	前年比		
一般・協会制度保証	419	4,209	419	4,209	108.9	16,714	147,492	105.3	64.3	18	133	319.3	0.09	
一般保証	203	2,176	203	2,176	82.0	9,557	87,919	98.6	38.3	7	65	176.7	0.07	
提携保証	3	18	3	18	11.4	700	4,384	68.6	1.9	2	7	—	0.16	
小口零細企業保証	14	34	14	34	60.6	503	1,059	107.1	0.5	2	5	—	0.51	
ゴー・アップ関連	(平成20年7月24日取扱終了)					25	189	69.1	0.1	2	21	—	11.33	
エコ・サポート保証	(平成30年6月29日取扱終了)					283	1,034	68.7	0.5	0	0	—	—	
カードローン根保証	38	182	38	182	131.0	946	4,038	93.9	1.8	1	5	—	0.11	
カードSmile	57	171	57	171	345.5	717	1,994	105.1	0.9	1	5	103.1	0.25	
当座貸越根保証	2	20	2	20	50.0	122	2,476	93.7	1.1	1	6	—	0.26	
やくしん保証	0	0	0	0	—	11	211	78.3	0.1	0	0	—	—	
商手割引根保証	0	0	0	0	—	2	22	52.4	0.0	0	0	—	—	
グランドアップ	(平成26年3月31日取扱終了)					191	738	67.7	0.3	0	0	—	—	
アシストライン	15	220	15	220	76.5	1,256	14,903	94.5	6.5	0	0	—	—	
リレーション	2	25	2	25	—	125	2,017	—	0.9	0	0	—	—	
小規模特別保証	(平成30年3月31日取扱終了)					157	486	60.8	0.2	1	8	—	1.69	
ロングラン	(平成30年3月31日取扱終了)					90	4,520	83.0	2.0	0	0	—	—	
ロングラン70	11	660	11	660	—	41	2,160	—	0.9	0	0	—	—	
ケイゾク	73	685	73	685	176.4	1,965	18,806	207.2	8.2	1	10	—	0.05	
経営力強化保証	0	0	0	0	—	7	164	73.2	0.1	0	0	—	—	
経営者保証	(平成30年3月31日取扱終了)					1	15	70.7	0.0	0	0	—	—	
ガイドライン対応保証	0	0	0	0	—	9	191	144.6	0.1	0	0	—	—	
条件変更改善型借換保証	0	0	0	0	—	4	152	—	0.1	0	0	—	—	
財務要件型無保証人保証	0	0	0	0	—	1	8	—	0.0	0	0	—	—	
昇龍道・おもてなし	0	0	0	0	—	0	0	—	0.0	0	0	—	—	
SDGs保証	1	20	1	20	—	0	0	—	0.0	0	0	—	—	
その他	0	0	0	0	—	1	4	88.2	0.0	0	0	—	—	
保険連動制度保証	17	91	17	91	49.5	2,762	31,863	87.4	13.9	4	25	23.1	0.08	
特別小口保証	0	0	0	0	—	3	6	84.9	0.0	0	0	—	—	
海外投資関係保証	0	0	0	0	—	4	62	94.6	0.0	0	0	—	—	
経営安定関連保証	0	0	0	0	—	1,809	17,328	78.5	7.6	2	18	18.6	0.11	
経営革新関連保証	0	0	0	0	—	5	138	95.2	0.1	0	0	—	—	
創業等関連保証	0	0	0	0	—	23	128	83.3	0.1	0	0	—	—	
創業関連保証	16	83	16	83	148.2	400	1,480	179.0	0.6	1	3	29.0	0.19	
再挑戦支援保証	0	0	0	0	—	1	3	81.8	0.0	0	0	—	—	
支援創業関連保証	(平成30年3月31日取扱終了)					1	1	85.9	0.0	0	0	—	—	
特定社債保証	0	0	0	0	—	130	6,131	101.3	2.7	0	0	—	—	
流動資産担保融資保証	0	0	0	0	—	8	349	57.0	0.2	0	0	—	—	
異分野連携新事業分野	0	0	0	0	—	1	10	28.8	0.0	0	0	—	—	
開拓関連保証	(平成13年3月31日取扱終了)					6	36	68.9	0.0	0	0	—	—	
金融安定化	0	0	0	0	—	155	1,675	75.4	0.7	1	4	—	0.23	
特別保証制度	0	0	0	0	—	2	26	98.6	0.0	0	0	—	—	
東日本大震災復興緊急保証	1	9	1	9	—	214	4,491	107.8	2.0	0	0	—	—	
経営改善サポート保証	0	0	0	0	—	0	0	—	0.0	0	0	—	—	
その他	0	0	0	0	—	0	0	—	0.0	0	0	—	—	
滋賀県制度保証	50	384	50	384	80.7	7,634	49,845	79.6	21.7	7	36	125.8	0.07	
経営支援資金	一般枠	0	0	0	0	—	87	231	80.4	0.1	0	0	—	—
	小規模企業者枠	5	36	5	36	85.9	601	1,290	79.8	0.6	0	0	—	—
	小規模企業者つなぎ枠	(平成30年3月31日取扱終了)					2	1	35.9	0.0	0	0	—	—
ネットフテイ	小規模企業者特別枠	12	29	12	29	84.8	423	878	163.0	0.4	0	0	—	—
	新規枠	1	30	1	30	68.6	1,793	6,848	68.5	3.0	0	0	—	—
政策推進資金	借換枠	1	2	1	2	7.9	1,583	16,305	73.9	7.1	2	2	40.6	0.02
	新事業促進枠	0	0	0	0	—	25	185	83.8	0.1	0	0	—	—
	成長産業育成枠	0	0	0	0	—	10	100	86.6	0.0	0	0	—	—
	再生支援枠	0	0	0	0	—	145	1,499	84.5	0.7	2	3	—	0.20
	C02排出量削減枠	(平成26年3月31日取扱終了)					1	1	39.1	0.0	0	0	—	—
省エネ枠	2	18	2	18	—	501	1,937	83.4	0.8	0	0	—	—	
経営力強化枠	0	0	0	0	—	15	265	82.2	0.1	0	0	—	—	

制 度 名	保証承諾					保証債務残高 (A)				代位弁済 (B)			代弁率 B/A	
	当月中		年度累計			件数	金額	前年比	構成比	年度累計				
	件数	金額	件数	金額	前年比					件数	金額	前年比		
短期事業資金(通常枠)	8	46	8	46	123.5	46	256	97.2	0.1	0	0	—	—	
開業資金	創業枠	0	0	0	0	—	387	1,184	92.5	0.5	1	4	76.0	0.35
	創業サポート枠	2	4	2	4	—	32	162	179.1	0.1	0	0	—	—
	女性創業枠	1	3	1	3	150.0	68	170	114.7	0.1	0	0	—	—
	成長枠	(平成28年3月31日取扱終了)					8	12	49.9	0.0	0	0	—	—
緊急経済対策資金(新規枠)	5	28	5	28	177.7	562	1,998	71.9	0.9	0	0	—	—	
緊急経済対策資金(借換枠)	13	189	13	189	79.2	1,284	15,961	88.9	7.0	2	27	154.8	0.17	
滋賀の新しい産業づくり 促進資金	(平成26年3月31日取扱終了)					2	6	71.2	0.0	0	0	—	—	
中小企業金融 円滑化促進資金	(平成15年3月31日取扱終了)					4	33	85.5	0.0	0	0	—	—	
立地促進資金保証	0	0	0	0	—	1	50	99.6	0.0	0	0	—	—	
震災緊急対策資金(新規枠)	(平成25年3月31日取扱終了)					24	227	60.9	0.1	0	0	—	—	
震災緊急対策資金(借換枠)	(平成25年3月31日取扱終了)					30	245	76.4	0.1	0	0	—	—	
市町制度保証	1	4	1	4	133.3	129	293	109.0	0.1	0	0	—	—	
市町小口簡易資金	0	0	0	0	—	90	159	86.4	0.1	0	0	—	—	
長浜市創業支援	1	4	1	4	—	39	134	158.1	0.1	0	0	—	—	
合 計	487	4,688	487	4,688	103.5	27,239	229,494	95.9	100.0	29	195	104.9	0.08	

業種別保証状況 (平成31年4月)

(単位：百万円・%)

業 種 名	保証承諾					保証債務残高 (A)				代位弁済 (B)			代弁率 B/A
	当月中		年度累計			件数	金額	前年比	構成比	年度累計			
	件数	金額	件数	金額	前年比					件数	金額	前年比	
製 造 業	76	1,027	76	1,027	140.0	4,537	44,902	91.9	19.6	0	0	—	—
農 林 漁 業	0	0	0	0	—	29	175	85.3	0.1	6	26	—	14.80
鉱 業	1	10	1	10	—	21	709	154.6	0.3	0	0	—	—
建 設 業	167	1,137	167	1,137	94.8	7,583	58,094	95.7	25.3	6	59	447.1	0.10
卸 売 業	28	381	28	381	146.5	1,736	16,565	93.0	7.2	0	0	—	—
小 売 業	72	914	72	914	105.8	4,185	33,455	95.1	14.6	14	89	238.6	0.26
飲 食 業	27	129	27	129	108.0	1,772	10,251	97.3	4.5	0	0	—	—
運 送 倉 庫 業	14	133	14	133	70.1	906	12,379	99.4	5.4	0	0	—	—
サ ー ビ ス 業	80	600	80	600	78.9	4,444	33,004	96.3	14.4	3	21	65.2	0.06
不 動 産 業	17	330	17	330	85.2	1,193	15,298	114.5	6.7	0	0	—	—
そ の 他 の 産 業	5	26	5	26	179.3	833	4,661	85.8	2.0	0	0	—	—
合 計	487	4,688	487	4,688	103.5	27,239	229,494	95.9	100.0	29	195	104.9	0.08

市町別保証状況 (平成31年4月)

(単位：百万円・%)

市町名	保証承諾					保証債務残高 (A)				代位弁済 (B)			代弁率 B/A
	当月中		年度累計			件数	金額	前年比	構成比	年度累計			
	件数	金額	件数	金額	前年比					件数	金額	前年比	
大津市	81	760	81	760	96.6	4,741	42,400	96.9	18.5	9	55	147.6	0.13
彦根市	49	523	49	523	119.6	2,524	20,674	92.3	9.0	3	12	1,858.7	0.06
長浜市	63	555	63	555	110.6	3,146	25,905	96.2	11.3	6	26	198.1	0.10
近江八幡市	23	112	23	112	34.4	1,630	13,615	91.7	5.9	5	34	325.7	0.25
草津市	33	422	33	422	175.1	2,024	18,783	98.2	8.2	0	0	—	—
守山市	30	256	30	256	89.5	1,362	11,289	99.4	4.9	0	0	—	—
栗東市	18	250	18	250	110.0	1,181	12,210	97.4	5.3	0	0	—	—
甲賀市	33	384	33	384	205.7	1,925	14,479	92.7	6.3	1	18	—	0.12
野洲市	17	172	17	172	64.0	979	8,268	105.1	3.6	0	0	—	—
湖南市	14	105	14	105	54.9	1,064	10,316	98.1	4.5	0	0	—	—
高島市	19	130	19	130	48.9	1,225	10,461	97.5	4.6	2	2	—	0.02
東近江市	53	352	53	352	95.1	2,732	20,458	95.6	8.9	3	47	—	0.23
米原市	18	87	18	87	125.8	777	5,951	91.9	2.6	0	0	—	—
日野町	9	265	9	265	395.5	447	2,696	95.2	1.2	0	0	—	—
竜王町	8	138	8	138	671.2	327	3,056	96.4	1.3	0	0	—	—
愛荘町	8	118	8	118	69.9	586	5,057	94.7	2.2	0	0	—	—
豊郷町	4	27	4	27	265.0	200	1,307	78.3	0.6	0	0	—	—
甲良町	6	32	6	32	48.5	195	1,349	94.7	0.6	0	0	—	—
多賀町	1	1	1	1	2.6	174	1,221	91.4	0.5	0	0	—	—
合計	487	4,688	487	4,688	103.5	27,239	229,494	95.9	100.0	29	195	104.9	0.08

市町別小口簡易資金保証状況（平成31年4月）

（単位：百万円・％）

市町名	保証承諾					保証債務残高（A）				代位弁済（B）			代弁率 B/A
	当月中		年度累計			件数	金額	前年比	構成比	年度累計			
	件数	金額	件数	金額	前年比					件数	金額	前年比	
大津市	0	0	0	0	—	38	66	90.9	41.4	0	0	—	—
彦根市	0	0	0	0	—	11	13	55.2	8.5	0	0	—	—
長浜市	0	0	0	0	—	1	4	93.0	2.5	0	0	—	—
近江八幡市	0	0	0	0	—	0	0	—	0.0	0	0	—	—
草津市	0	0	0	0	—	3	5	63.4	3.2	0	0	—	—
守山市	0	0	0	0	—	0	0	—	0.0	0	0	—	—
栗東市	0	0	0	0	—	1	4	73.5	2.3	0	0	—	—
甲賀市	0	0	0	0	—	4	19	147.6	11.9	0	0	—	—
野洲市	0	0	0	0	—	1	0	23.6	0.2	0	0	—	—
湖南市	0	0	0	0	—	0	0	—	0.0	0	0	—	—
高島市	0	0	0	0	—	2	1	30.7	0.4	0	0	—	—
東近江市	0	0	0	0	—	21	38	92.8	23.8	0	0	—	—
米原市	0	0	0	0	—	0	0	—	0.0	0	0	—	—
日野町	0	0	0	0	—	4	2	39.3	1.3	0	0	—	—
竜王町	0	0	0	0	—	1	4	96.4	2.3	0	0	—	—
愛荘町	0	0	0	0	—	1	2	233.3	1.5	0	0	—	—
豊郷町	0	0	0	0	—	0	0	—	0.0	0	0	—	—
甲良町	0	0	0	0	—	1	1	45.5	0.5	0	0	—	—
多賀町	0	0	0	0	—	1	1	34.2	0.3	0	0	—	—
合計	0	0	0	0	—	90	159	86.4	100.0	0	0	—	—

プロパー協調融資保証制度（アシストライン）
金融機関別保証状況（平成31年4月）

（単位：百万円・％）

金融機関名	保証承諾					保証債務残高(A)				代位弁済(B)			代弁率 B/A
	当月中		年度累計			件数	金額	前年比	構成比	年度累計			
	件数	金額	件数	金額	前年比					件数	金額	前年比	
滋賀銀行	7	57	7	57	28.9	670	8,047	94.7	54.0	0	0	—	—
関西みらい銀行	0	0	0	0	—	126	2,021	86.4	13.6	0	0	—	—
滋賀中央信用金庫	1	36	1	36	197.8	167	1,486	105.9	10.0	0	0	—	—
京都信用金庫	3	60	3	60	2000.0	91	1,153	102.4	7.7	0	0	—	—
滋賀県信用組合	2	44	2	44	733.3	52	574	93.0	3.9	0	0	—	—
京都銀行	1	15	1	15	—	38	567	84.3	3.8	0	0	—	—
湖東信用金庫	1	8	1	8	29.4	45	378	102.5	2.5	0	0	—	—
長浜信用金庫	0	0	0	0	—	20	218	98.4	1.5	0	0	—	—
京都中央信用金庫	0	0	0	0	—	18	171	80.1	1.1	0	0	—	—
商工組合中央金庫	0	0	0	0	—	13	139	98.1	0.9	0	0	—	—
大垣共立銀行	0	0	0	0	—	9	87	124.4	0.6	0	0	—	—
三井住友銀行	0	0	0	0	—	2	24	70.0	0.2	0	0	—	—
三菱UFJ銀行	0	0	0	0	—	2	17	80.6	0.1	0	0	—	—
近畿産業信用組合	0	0	0	0	—	2	14	88.7	0.1	0	0	—	—
北伊勢上野信用金庫	0	0	0	0	—	1	8	88.3	0.1	0	0	—	—
合計	15	220	15	220	76.5	1,256	14,903	94.5	100.0	0	0	—	—

※保証債務残高金額順でプロパー協調融資保証制度（アシストライン）をご利用いただいている金融機関のみ掲載しております。

※金額が同額の場合、P4の金融機関別保証状況表の順に掲載しております。

事業性評価保証制度（リレーション）
金融機関別保証状況（平成31年4月）

（単位：百万円・％）

金融機関名	保証承諾					保証債務残高(A)				代位弁済(B)			代弁率 B/A
	当月中		年度累計			件数	金額	前年比	構成比	年度累計			
	件数	金額	件数	金額	前年比					件数	金額	前年比	
滋賀銀行	0	0	0	0	—	56	750	—	37.2	0	0	—	—
関西みらい銀行	0	0	0	0	—	22	421	—	20.9	0	0	—	—
滋賀中央信用金庫	1	10	1	10	—	19	365	—	18.1	0	0	—	—
京都信用金庫	0	0	0	0	—	7	200	—	9.9	0	0	—	—
滋賀県信用組合	0	0	0	0	—	6	136	—	6.7	0	0	—	—
湖東信用金庫	1	15	1	15	—	14	130	—	6.4	0	0	—	—
京都銀行	0	0	0	0	—	1	15	—	0.7	0	0	—	—
合計	2	25	2	25	—	125	2,017	—	100.0	0	0	—	—

※保証債務残高金額順で事業性評価保証制度（リレーション）をご利用いただいている金融機関のみ掲載しております。

※金額が同額の場合、P4の金融機関別保証状況表の順に掲載しております。

短期継続融資保証制度（ケイゾク（通常枠））
金融機関別保証状況（平成31年4月）

（単位：百万円・％）

金融機関名	保証承諾					保証債務残高(A)				代位弁済(B)			代弁率 B/A
	当月中		年度累計							年度累計			
	件数	金額	件数	金額	前年比	件数	金額	前年比	構成比	件数	金額	前年比	
滋賀銀行	25	159	25	159	158.7	812	5,880	102.7	49.8	0	0	—	—
関西みらい銀行	9	97	9	97	73.6	190	1,932	133.1	16.4	0	0	—	—
滋賀中央信用金庫	14	107	14	107	411.5	274	1,819	278.6	15.4	1	10	—	0.55
滋賀県信用組合	4	26	4	26	49.8	97	774	146.2	6.6	0	0	—	—
京都信用金庫	3	25	3	25	52.1	68	519	175.8	4.4	0	0	—	—
長浜信用金庫	3	11	3	11	—	55	377	443.5	3.2	0	0	—	—
湖東信用金庫	5	43	5	43	216.5	40	279	140.1	2.4	0	0	—	—
京都銀行	1	15	1	15	150.0	14	140	175.0	1.2	0	0	—	—
京都中央信用金庫	0	0	0	0	—	5	42	210.0	0.4	0	0	—	—
大垣共立銀行	0	0	0	0	—	2	20	66.7	0.2	0	0	—	—
商工組合中央金庫	0	0	0	0	—	1	12	—	0.1	0	0	—	—
近畿産業信用組合	0	0	0	0	—	1	10	100.0	0.1	0	0	—	—
合計	64	483	64	483	124.5	1,559	11,803	130.0	100.0	1	10	—	0.09

※保証債務残高金額順で短期継続融資保証制度（ケイゾク（通常枠））をご利用いただいている金融機関のみ掲載しております。

※金額が同額の場合、P.4の金融機関別保証状況表の順に掲載しております。

短期継続融資保証制度（ケイゾク（税理士連携枠））
金融機関別保証状況（平成31年4月）

（単位：百万円・％）

金融機関名	保証承諾					保証債務残高(A)				代位弁済(B)			代弁率 B/A
	当月中		年度累計							年度累計			
	件数	金額	件数	金額	前年比	件数	金額	前年比	構成比	件数	金額	前年比	
滋賀銀行	3	70	3	70	—	222	3,544	—	50.6	0	0	—	—
関西みらい銀行	4	100	4	100	—	81	1,761	—	25.1	0	0	—	—
滋賀中央信用金庫	0	0	0	0	—	41	649	—	9.3	0	0	—	—
滋賀県信用組合	1	12	1	12	—	27	499	—	7.1	0	0	—	—
京都信用金庫	1	20	1	20	—	20	334	—	4.8	0	0	—	—
湖東信用金庫	0	0	0	0	—	6	92	—	1.3	0	0	—	—
京都銀行	0	0	0	0	—	4	84	—	1.2	0	0	—	—
長浜信用金庫	0	0	0	0	—	4	31	—	0.4	0	0	—	—
三菱UFJ銀行	0	0	0	0	—	1	10	—	0.1	0	0	—	—
合計	9	202	9	202	—	406	7,003	—	100.0	0	0	—	—

※保証債務残高金額順で短期継続融資保証制度（ケイゾク（税理士連携枠））をご利用いただいている金融機関のみ掲載しております。

※金額が同額の場合、P.4の金融機関別保証状況表の順に掲載しております。



Credit Guarantee Corporation
of SHIGA-KEN

中小企業の皆さまに役立つ情報を

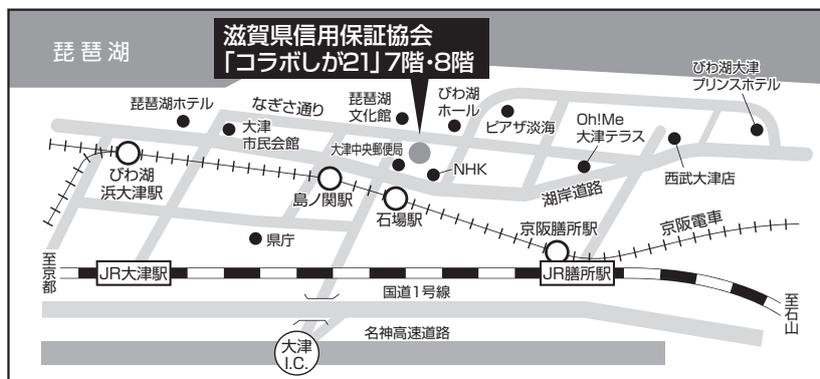
公式LINEで
随時配信中!

ぜひ、友だち登録をお願いします!



LINE ID @cgc-shiga

	部署名	直通電話番号	FAX	業務担当区分	
7階	保証部	保証第1課	077-511-1321	保証申込受付・保証審査調査・ 金融相談・創業支援	
		保証第2課	077-511-1322		
		事務統括課	077-511-1325		
	経営支援部	創業支援室	077-511-1320	077-524-7030	創業申込審査・創業支援・創業相談
	経営支援部		077-511-1323		経営改善支援・再生支援・事業承継支援
7階	管理部	管理課	077-511-1330	求償債権管理・回収	
		調整課	077-511-1340	延滞債務管理・代位弁済	
8階	総務企画部	総務課	077-511-1300	077-521-2189	人事・庶務・経理
		企画課	077-511-1310		保証業務企画・推進・広報
		電算課	077-511-1315		電算システム企画・運用・管理



滋賀県信用保証協会
CREDIT GUARANTEE CORPORATION OF SHIGA-KEN



〒520-0806 大津市打出浜2番1号「コラボしが21」7階・8階

TEL.077-511-1300(代表)

<http://www.cgc-shiga.or.jp>

滋賀県信用保証協会

検索



《編集・発行》滋賀県信用保証協会 総務企画部 企画課

当協会では広報の充実を図るため皆様のご意見、ご感想をお待ちしております。
ご意見、お問い合わせは、TEL 077(511)1310 までお願いいたします。